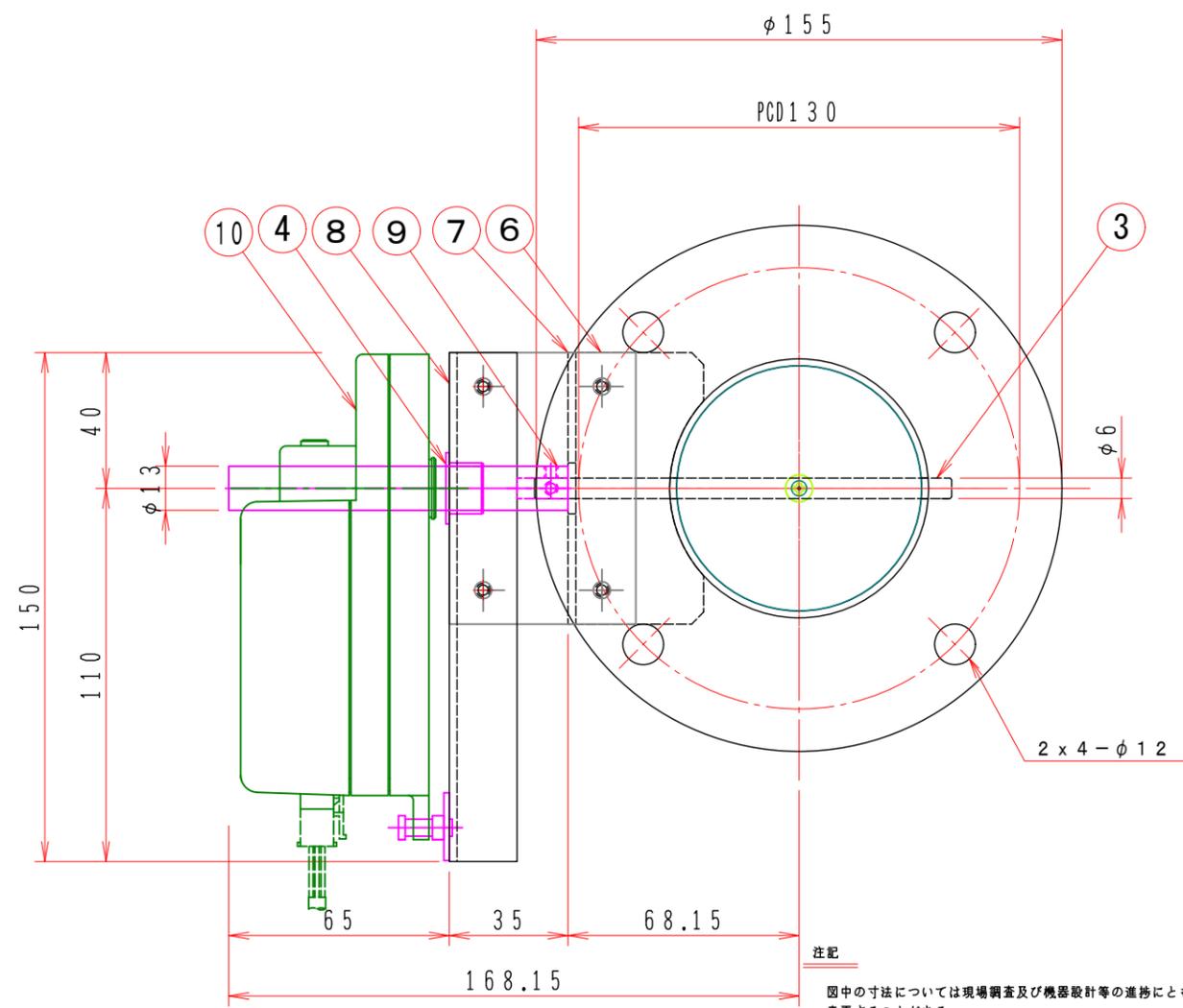
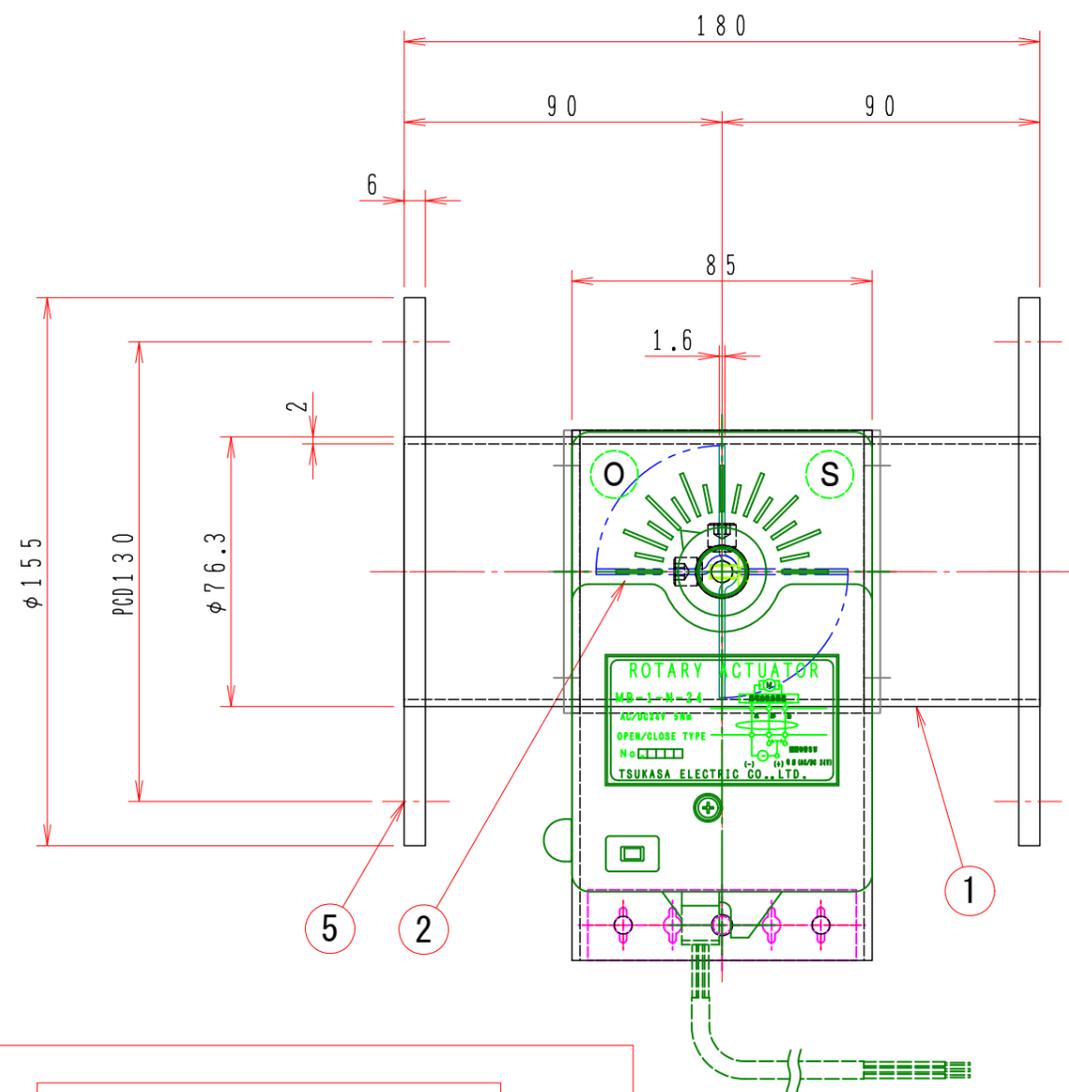


1 2 3 4 5 6 7 8

A  
B  
C  
D  
E  
F

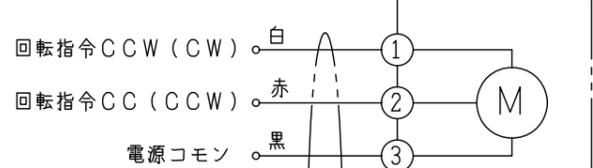


注記  
図中の寸法については現場調査及び機器設計等の進捗にともなって変更することがある。

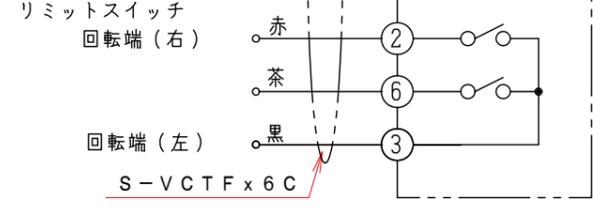
ロータリーアクチュエーター結線図

MB-1-L-24

電源  
AC/DC-24V



オプション



特記

1. 板フランジとケーシング接合部の内面は全溶接、外側は点付溶接。
2. 内外面防錆処理は垂鉛メッキ仕上げ。
3. 本図ダンパーの使用範囲は下記の通です。

静圧：±2.0KPa以下 風速：2.0m/s以下 温度：-10~60℃以下

☆ 屋内使用清浄空気用です。屋外使用、腐食性ガス等の場合はお問い合わせ下さい。

10	ロータリーアクチュエーター	1	MB-1-L-24
9	カップリング	1	C10670S
8	駆動部取付金具	1	SPCC 2.3t
7	接続金具	2	SPCC 2.3t
6	取付架台	1	SPCC 2.3t
5	フランジ	2	SS400 6.0t
4	ドライブッシュ	1	LFZF13-10
3	シャフト	1	SDC φ6×123
2	羽根	1	SEHC t1.6
1	ケーシング	1	SGP 65A 2.0t
No	部品名称 TITLE	数量 QTY	備考(規格・寸法) (DIMENSIONS)

回数 REV. MARK	承認 APPROVED BY	検図 CHECKED BY
年月日 DATE	設計 DESIGNED BY	製図 DRAWN BY
承認 APPROVED BY	設計 DESIGNED BY	製図 DRAWN BY
変更者 REVISED BY	設計 DESIGNED BY	製図 DRAWN BY
記事 CONTENTS	承認 APPROVED BY	検図 CHECKED BY

承認 APPROVED BY  
検図 CHECKED BY  
設計 DESIGNED BY  
製図 DRAWN BY  
MAY. 22. 2020

尺度 SCALE  
1:2  
単位 UNITS  
mm

栄進空調株式会社  
EISHIN KUCHO CO., LTD.

名称 TITIF  
小径ダンパー 65A  
モーター・ダンパー 65型  
EVDNMF-65AS

図面番号 DRAWING NO.  
EVDNMF-65AS

変更 REV. MARK  
回数 00

1 2 3 4 5 6 7 8